

2019年3月期 第3四半期

決算説明会資料

2019年2月12日 UTグループ株式会社

証券コード 2146















連結業績ハイライト

好調な需要と採用力を背景に25.8%増収(前期比)

高単価・大ロット案件の拡大により66.2%の営業増益(前期比)

1株当たり四半期純利益は60.3%増加(前期比)



連結損益計算書の概要

[百万円]

	2018年3月期 第3四半期		2019年3月期 第3四半期		前期比	
	実績	構成比	実績	構成比		増減率
売上高	60,022	100.0%	75,525	100.0%	15,503	25.8%
売上総利益	11,845	19.7%	15,679	20.8%	3,833	32.4%
販売費及び一般管理費	8,307	13.8%	9,799	13.0%	1,492	18.0%
	3,538	5.9%	5,879	7.8%	2,341	66.2%
EBITDA	3,916	6.5%	6,320	8.4%	2,403	61.4%
経常利益	3,528	5.9%	5,921	7.8%	2,392	67.8%
親会社株主に帰属する四半期純利益	2,293	3.8%	3,889	5.1%	1,595	69.6%
	17,999	_	21,042		3,043	16.9%



四半期単位の売上高・技術職社員数の推移



連結貸借対照表の概要

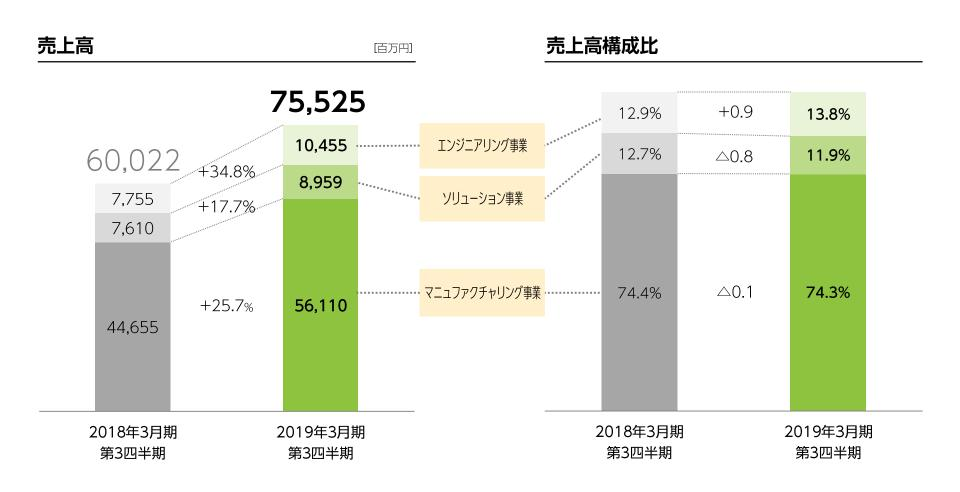
[百万円]

			2018年12月			
		構成比	実績	構成比		増減率
	24,636	82.0%	26,517	83.2%	1,881	7.6%
	11,447	38.1%	12,732	40.0%	1,285	11.2%
受取手形及び売掛金	11,968	39.9%	12,451	39.1%	482	4.0%
	5,388	17.9%	5,349	16.8%	△39	△0.7%
	332	1.1%	340	1.1%	8	2.5%
無形固定資産	2,586	8.6%	2,558	8.0%	<u>^27</u>	△1.1%
のれん	1,991	6.6%	1,890	5.9%	△101	△5.1%
 投資その他の資産	2,470	8.2%	2,450	7.7%	△19	△0.8%
	1	0.0%	1	0.0%	0	0.0%
総資産	30,026	100.0%	31,869	100.0%	1,842	6.1%
流動負債	15,186	50.6%	15,476	48.6%	290	1.9%
	2,073	6.9%	1,959	6.2%	△113	△5.5%
	4,803	16.0%	4,484	14.1%	△318	△6.6%
	4,413	14.7%	4,035	12.7%	△377	△8.6%
	10,037	33.4%	11,908	37.4%	1,870	18.6%
	9,948	33.1%	11,811	37.1%	1,862	18.7%
 負債+純資産	30,026	100.0%	31,869	100.0%	1,842	6.1%
グロスDEレシオ	0.66	-	0.51	_		_



セグメント別業績 – 売上高推移・構成比

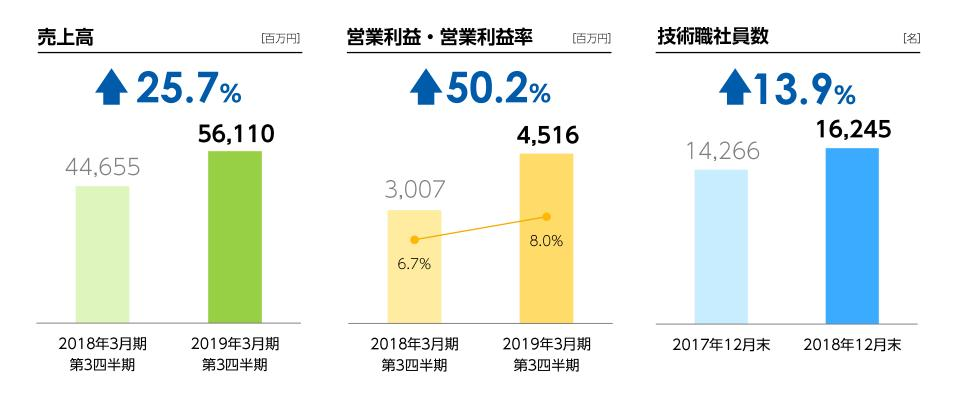
○ 好調な人材需要により全セグメントで増収



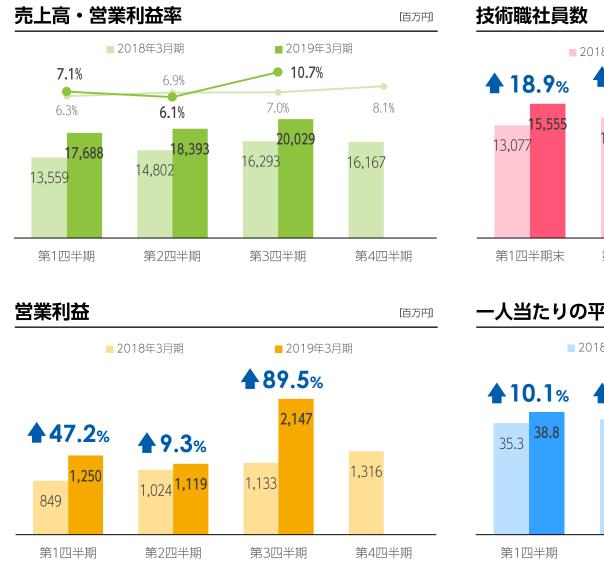
1. 2019年3月期 第3四半期 決算概要

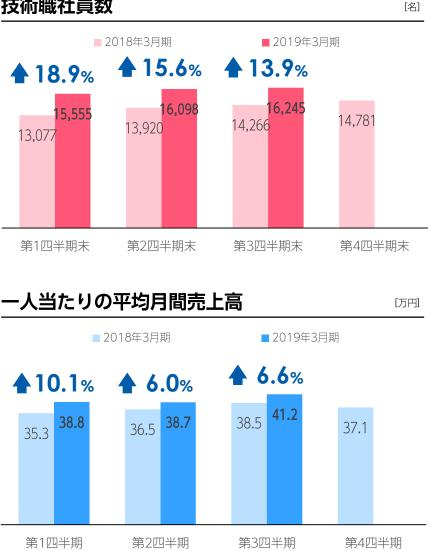
セグメント別業績 – マニュファクチャリング事業

○ 自動車関連分野を中心に期間工から派遣への切り替え需要が好調
 ○ 高単価・大ロット案件への集約が進み、収益性が改善



セグメント別業績 – マニュファクチャリング事業



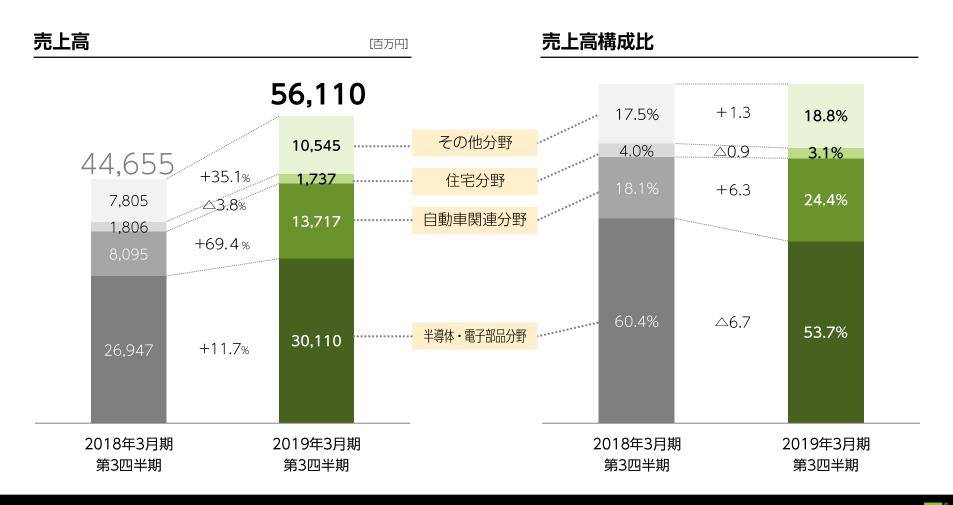


※四半期売上高を期中平均技術職社員数で除したものから1ヶ月の平均売上高を算出

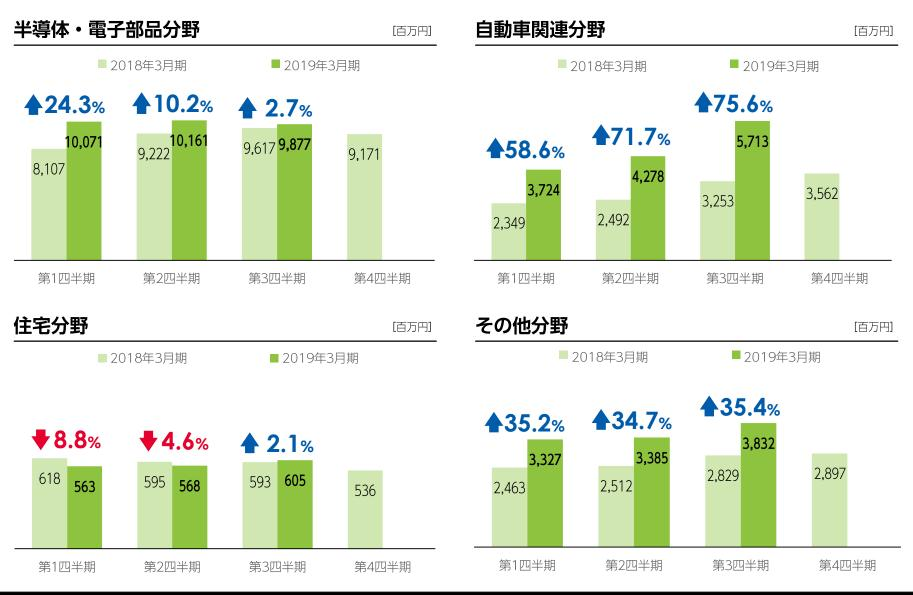
セグメント別業績 – マニュファクチャリング事業(分野別売上高)

○ 期間工からの切り替え需要で自動車関連分野が増加

○ 高単価・大人数案件へのシフトにより、住宅分野が減少



セグメント別業績 – マニュファクチャリング事業(分野別売上高)

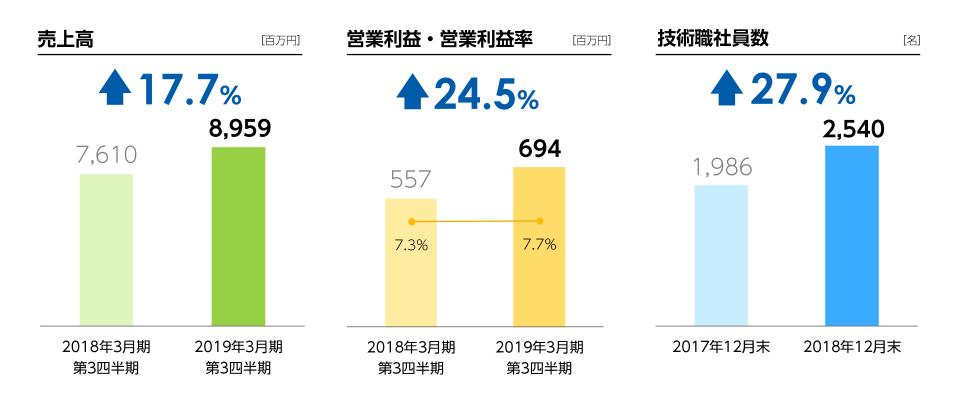


1. 2019年3月期 第3四半期 決算概要

セグメント別業績 – ソリューション事業

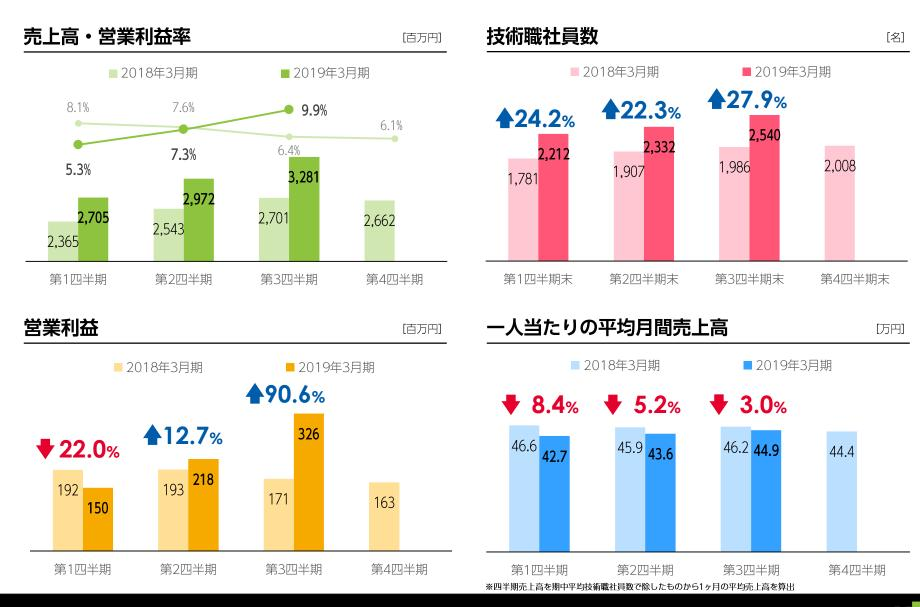
○ 顧客企業からの転籍が進み、技術職社員数が増加

○ 技術職社員数の増加により、収益性が改善





セグメント別業績 – ソリューション事業

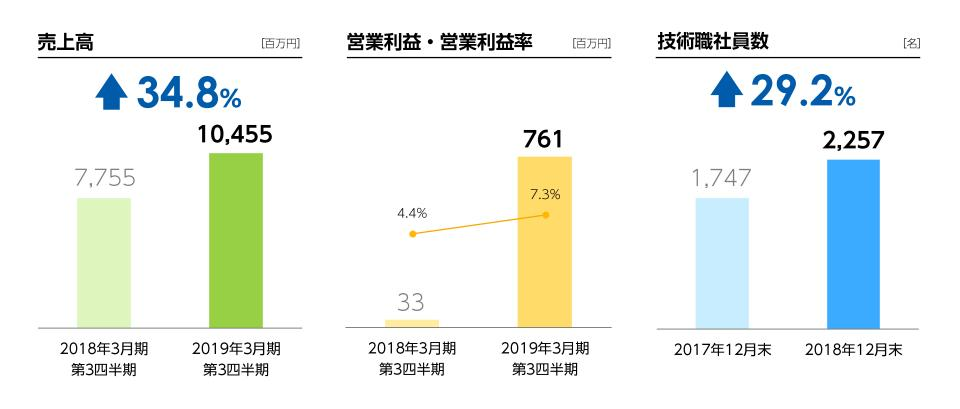


Copyright © 2019 UT Group Co., Ltd. All Rights Reserved.

1. 2019年3月期 第3四半期 決算概要

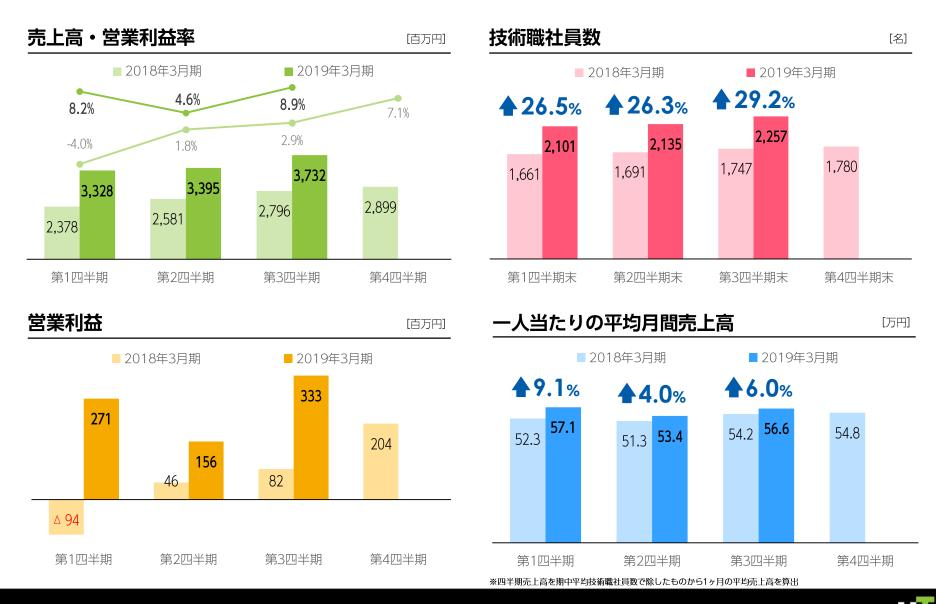
セグメント別業績 – エンジニアリング事業

○ 新卒採用、グループ内転職制度「One UT」により技術職社員数が増加 ○ 営業管理体制の見直し、子会社統合等により収益性が改善





セグメント別業績 – エンジニアリング事業



セグメント別業績 – エンジニアリング事業(分野別売上高)

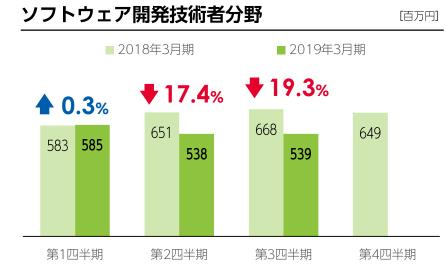
○ 半導体製造装置、自動車関連で設計技術者分野が拡大

○ 子会社の統合により収益性の高い案件への配属が可能となり

ソフトウェア開発技術者分野が減少

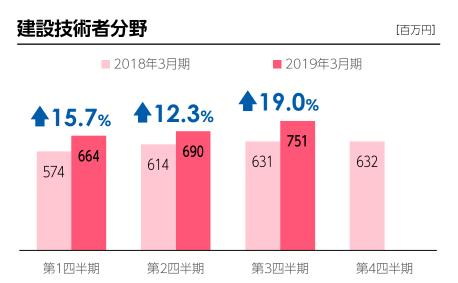
売上高 売上高構成比 [百万円] 10,455 15.9% $\triangle 8.6$ ソフトウェア 24.5% 1,663 開発技術者分野 7,755 20.2% △12.6% 建設技術者分野 $\triangle 3.3$ 2.107 1.904 +15.7% 63.9% 設計技術者分野 6.684 +11.952.0% +65.9% 4.030 2018年3月期 2019年3月期 2018年3月期 2019年3月期 第3四半期 第3四半期 第3四半期 第3四半期

セグメント別業績 – エンジニアリング事業(分野別売上高)









[百万円]



通期業績予想を上方修正

○ 半導体・電子部品関連分野の需要が想定を下回るものの、より高単価の自動車
 関連分野での需要が引き続き強いことから売上高予想は据え置き

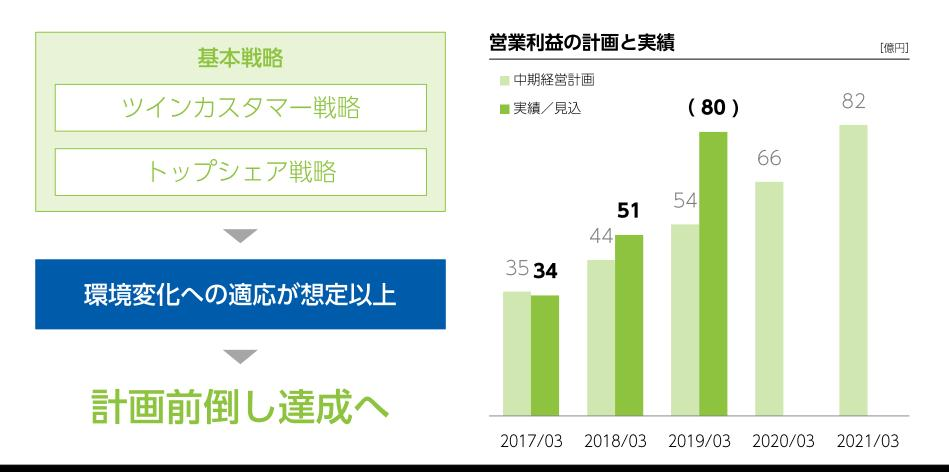
○ 高単価・大ロット案件への集約が進んだことにより営業利益率の改善を見込む

	2018年3月	月期	2019年3月期				描述表	
	実績	前期比	前回予想	前期比	今回予想	前期比	- 増減額	増減率
売上高	81,751	42.0%	100,000	22.3%	100,000	22.3%	_	_
営業利益	5,197	52.2%	7,000	34.7%	8,000	53.9%	1,000	14.3%
経常利益	5,222	56.3%	6,900	32.1%	8,000	53.2%	1,100	15.9%
親会社株主に帰属する 当期純利益	3,534	73.9%	4,480	26.7%	5,200	47.1%	720	16.1%
ー株あたり当期純利益 (円)	91.19	59.5	110.37	21.0%	128.81	_	_	_



中期経営計画の前倒しでの達成

2017年3月期よりスタートした中期経営計画は 営業利益目標を前倒しで実現できる蓋然性が高くなった。



2020年3月期の事業展望

事業環境の変化に対応する戦略を実行し、 中期経営計画の前倒し達成とさらなる成長基盤の構築を目指す。



成長を加速させる基盤を構築し環境変化に対応

マクロ環境の変化により半導体・電子部品分野の不確実性が上昇

3. コミットメント



3. コミットメント コミットメント

EBITDA成長率30%以上 (5ヵ年計画の平均成長率)総還元性向30%以上グロスDEレシオ1.0以下 (2021年3月期に実現)

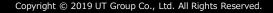
グロスDEレシオ

企業の資金源泉のうち、有利子負債が株主資本の何倍に当たるかを示す指標で、 一般にこの数値が1以下だと財務内容が健全とされる。

総還元性向

純利益のうち株主に配分した額がどの程度の割合かを示す指標 式)総還元性向=(配当総額+自社株買い総額)÷税引後当期純利益









4. UTグループについて

UTグループ株式会社

2007年4月2日

6.8億円

会社概要

2019年2月1日現在

マニュファクチャリング事業

グループ会社

UTエイム株式会社 総合製造派遣・請負

UTコミュニティ株式会社 総合製造派遣・請負

UTグローバル株式会社 外国人技能実習生管理代行

UTパベック株式会社 電池製造派遣・請負

UTHP株式会社 総合製造派遣·請負

FUJITSU UT株式会社 総合製造派遣・請負

UTテクノロジー株式会社 設計開発・ITエンジニア派遣・受託

UTコンストラクション株式会社 建設エンジニア派遣

株式会社レイハウオリ Webサイト制作

UTエージェント株式会社 有料職業紹介事業

UTライフサポート株式会社 社内福利厚生事業

UTハートフル株式会社 特例子会社

Copyright © 2019 UT Group Co., Ltd. All Rights Reserved.



ソリューション事業

エンジニアリング事業

その他の事業

東京都品川区東五反田1丁目11番15号

東証JASDAQ(証券コード:2146)

代表取締役社長 兼 CEO 若山 陽一

拠点

会社概要

商号

設立

資本金

代表者

所在地

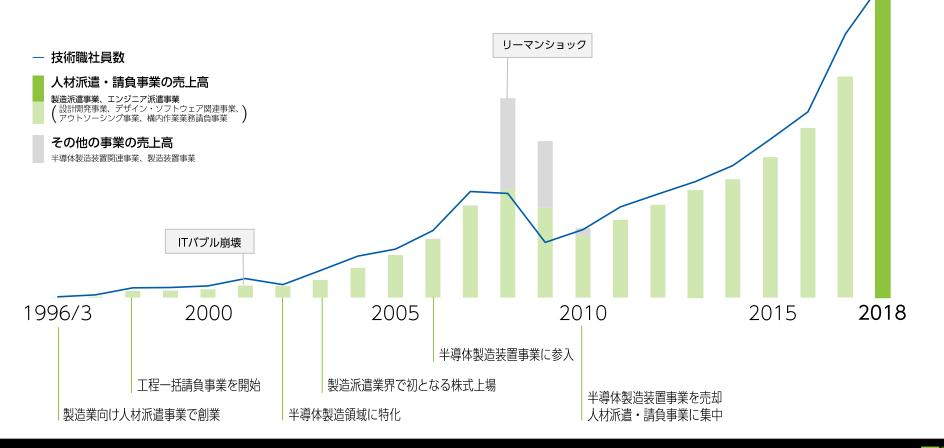
上場証券取引所

4. UTグループについて

製造派遣分野のリーディングカンパニー

はたらく力で、イキイキをつくる。

創業以来、製造派遣業界では異例の無期雇用による人材派遣事業を展開。 はたらく人の立場に立ったさまざまな制度により 高い定着率を実現し、技術職社員数は過去最高を更新中。



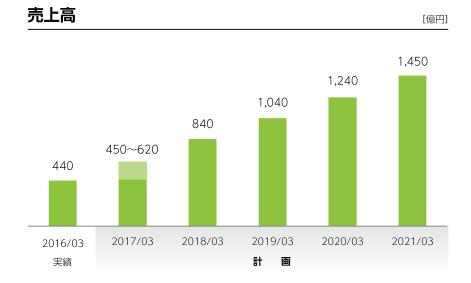
2018年3月期 技術職社員数

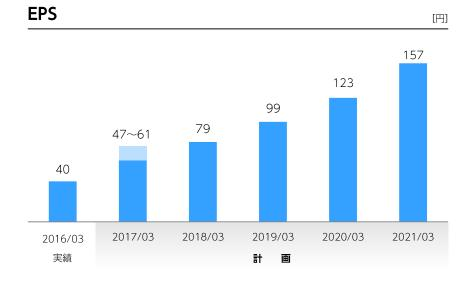
18,569[®]

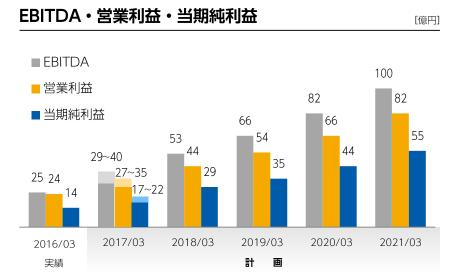
連結売上高 **817**億円 4. UTグループについて UTグループのミッションと戦略



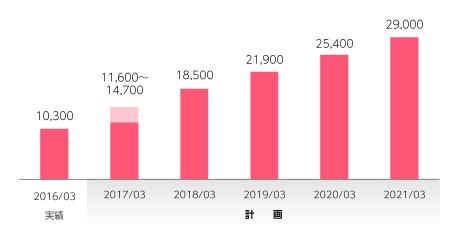
中期経営計画(2017年3月期~2021年3月期)





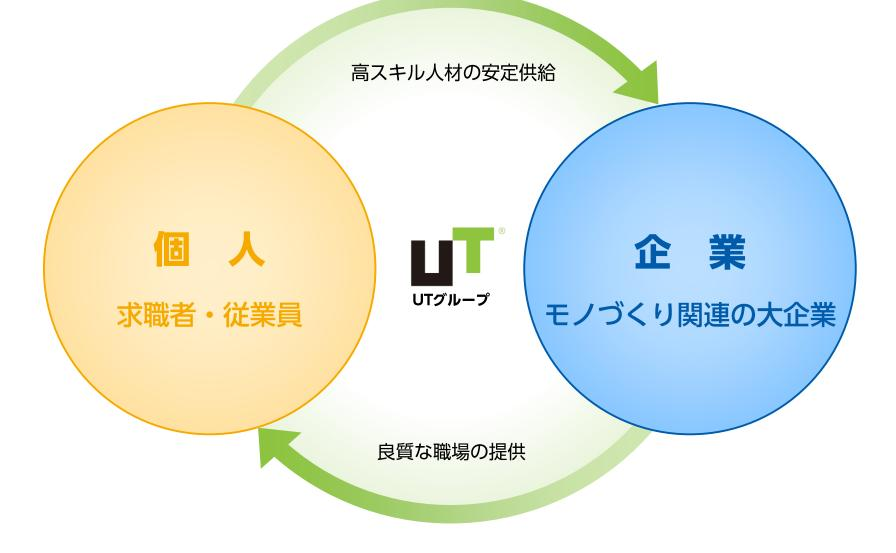


技術職社員数



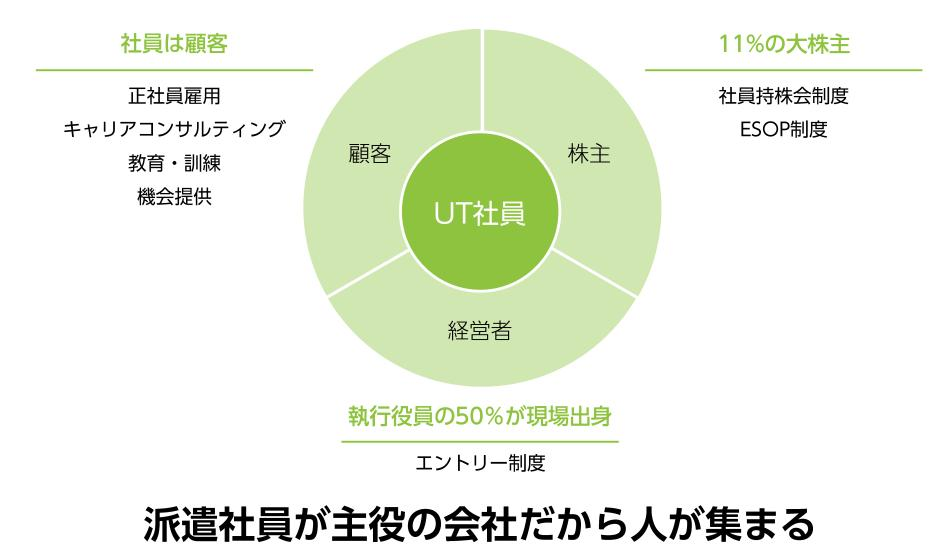
[名]

ツインカスタマー戦略とキャリアプラットフォーム



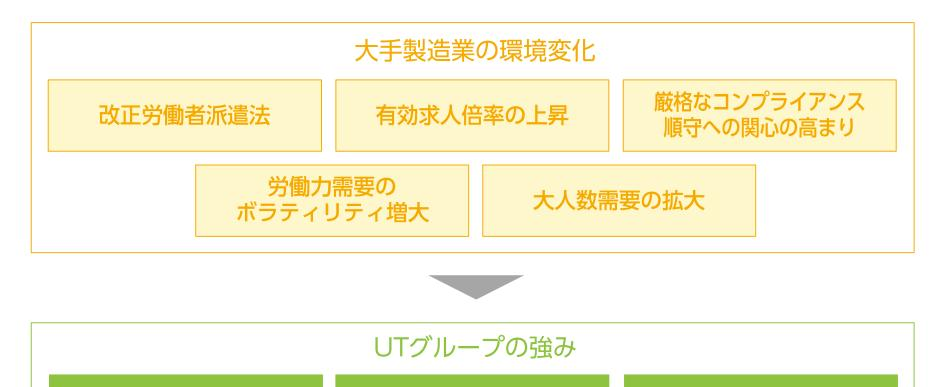


派遣社員に選ばれる仕組み



4. UTグループについて

製造派遣業界における事業環境



月間1,000名の採用力

厳格なコンプライアンス体制

常時7,000名以上の 異動可能社員 業界トップクラスの 技術職社員数

創業からの無期雇用派遣

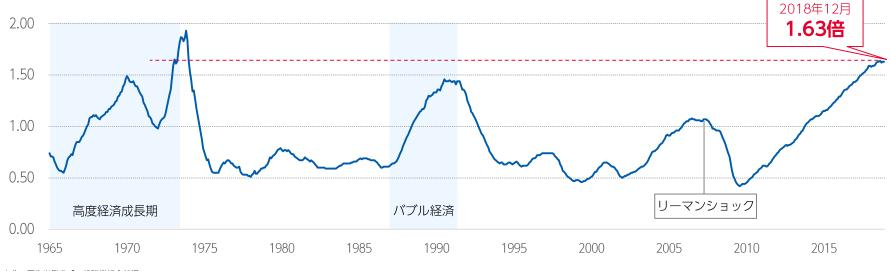
法改正と人手不足による環境変化

派遣会社に対する規制の強化と緩和

2015年労働者派遣法改正 2013年労働契約法改正 規制強化 規制緩和 有期雇用派遣は期間制限あり #期雇用派遣は期間制限なし キャリア形成支援の義務化 無期雇用派遣は期間制限なし 労働者派遣事業は許可制に一本化 2013年労働契約法改正

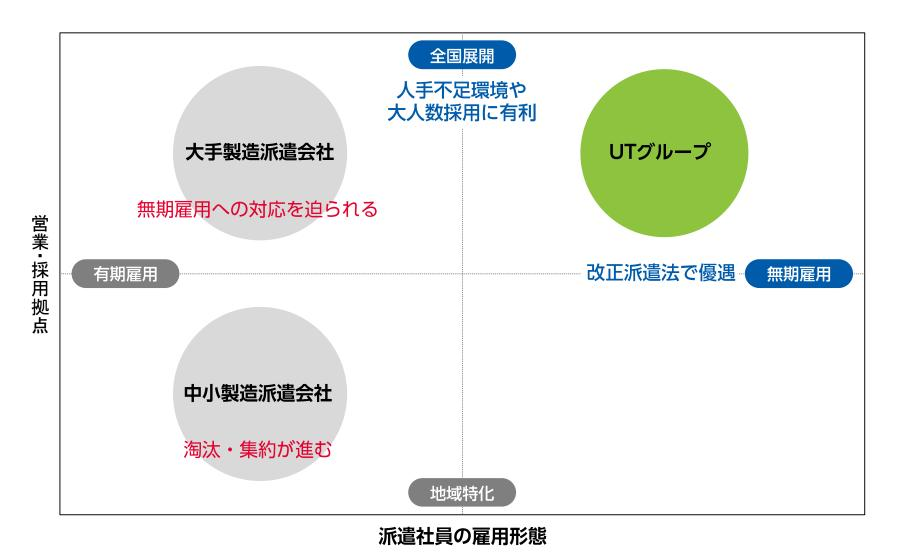
契約社員に関する規制の強化

上昇が続く有効求人倍率



出典:厚生労働省「一般職業紹介状況」

環境変化が独自戦略の追い風に



ТЦ

株主還元方針

株主還元方針

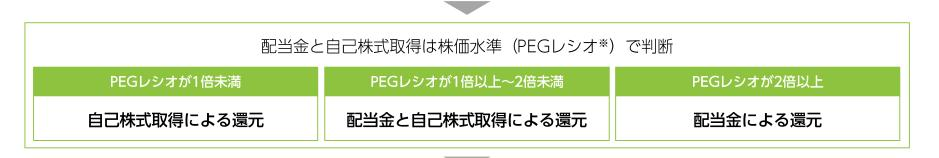
当社グループは、『安定した財務基盤の確立と積極的な事業 展開による高い成長を通じた持続的な企業価値の向上』を経営 目標としており、中期経営計画において、グロスDEレシオ1.0 以下(2021年3月期に実現)、EBITDA成長率30%以上(中期 経営計画5カ年の平均成長率)をコミットメントとしております。

株主の皆様に対する利益還元も経営の重要課題と認識してお り、配当金および資本効率の向上に資する自己株式取得を て、総還元性向30%以上を基準に、株価水準、事業環境等 合的に判断して最適な株主還元を実施いたします。

総遠元性同の推移						
	2015年3月期	2016年3月期	2017年3月期	2018年3月期		
当期純利益	1,168,338	1,497,496	2,033,027	3,534,596		
配当総額	-	-	-	-		

ジーズ 総還元	性向 8	5.6% 50	.1% 30.0	0% 30.0%
目己株式	式取得額 99	99,985 749,	,973 609,8	362 1,060,818

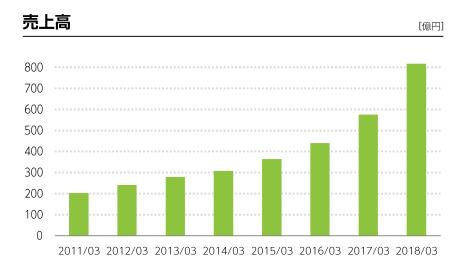
総還元性向 = (配当金+自己株式取得) ÷ 当期純利益 ≥ 30%

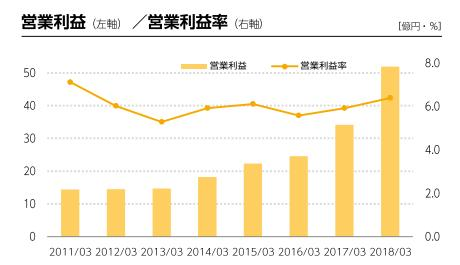


以上の基本方針をベースに総合的に判断し最適な株主環元を実施

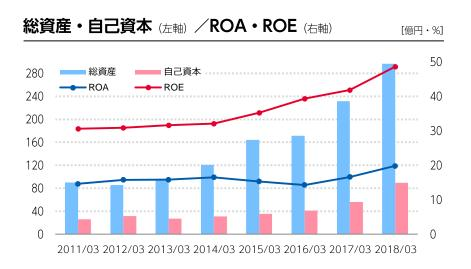
※ PEGレシオ = 予想PER ÷ 年間EPS成長率

業績推移





EPS • EPS成長率 2011/03 2012/03 2013/03 2014/03 2015/03 2016/03 2017/03 2018/03





Copyright © 2019 UT Group Co., Ltd. All Rights Reserved.

株価の推移



株価の変動率 (2010年3月末比)

[%]

時価総額の推移



[億円] 1,800 1,600 1,400 1,200 1,000 800 600 400 200 0 3月 9月 2016年 2010年 2011年 2012年 2013年 2014年 2015年 2017年 2018年

はたらく力で、イキイキをつくる。



Upward Together

UTグループ株式会社

本資料に関する注意事項

本資料は、当社の事業計画の情報提供をするためのものです。本資料に記載された推測 や業績予測等は、本資料作成時点における当社独自の判断に基づく計画値であります。 また、今後の実際の業績などは、さまざまな要因によって予告なしに変更される場合や、 異なる結果となる可能性があります。

お問合せ先

UTグループ株式会社 社長室 e-mail: ir@ut-g.co.jp